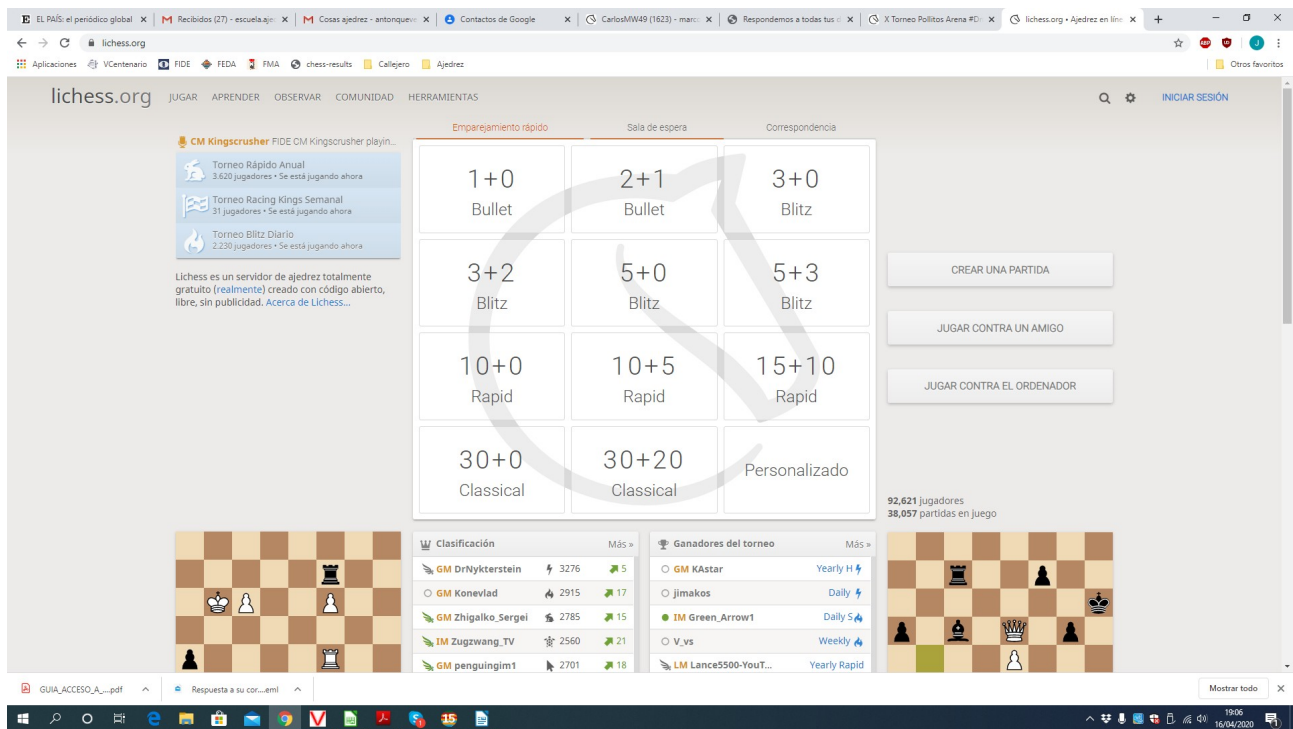


lichess.org

Página gratuita, sin publicidad ni cosas raras.

Si accedemos a la página nos sale



Lo primero sería darse de alta, arriba a la derecha INICIAR SESIÓN.

Pinchamos y abajo a la izquierda pone "REGISTRARSE". Es muy fácil darse de alta poniendo un nombre de usuario y contraseña. La página nos asigna una puntuación y lo ideal es practicar con jugadores de una puntuación similar a la nuestra.

En esta página podemos hacer muchas cosas, la primera JUGAR. Se puede hacer de varias maneras:

1. Pinchando en uno de los cuadrados que vemos (10+0, significa que queremos jugar una partida a 10 minutos para cada jugador, sin ningún añadido. Si pinchamos en 15+15 quiere decir que queremos jugar a 15 minutos pero cada jugada nos añade 15 segundos extras).
2. Si pinchamos en "sala de espera", podemos volver a pinchar en un nombre y jugaríamos con esa persona (desconocida) de la cual podemos ver la puntuación.

En la parte derecha podemos entrar en las pestañas:

"Crear una partida", nos permite poner una partida en la sala de espera con las condiciones que queramos, pendiente de que alguien quiera jugar con nosotros.

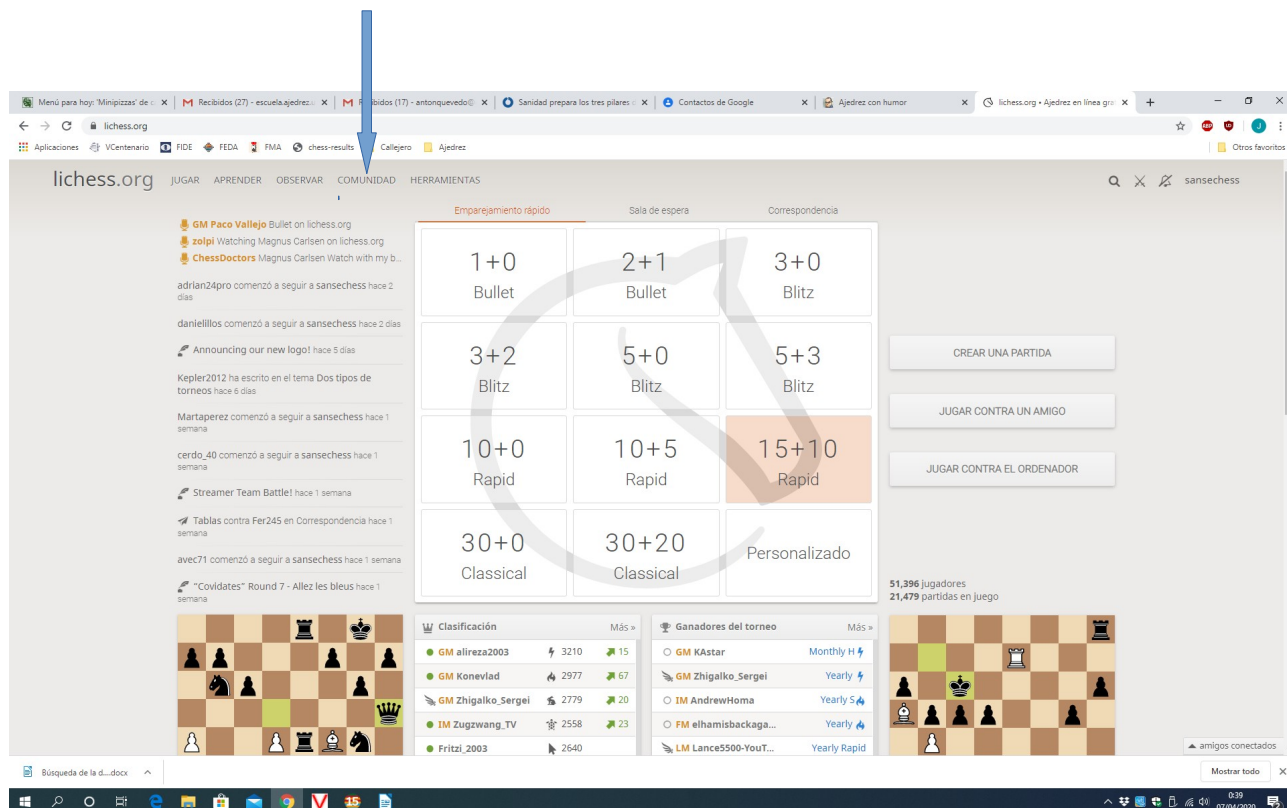
“Jugar contra un amigo”, esto nos permite quedar para jugar con algún amigo de clase, estando los dos dados de alta y sabiendo el nombre de usuario.

"Jugar contra el ordenador", aquí ponemos el nivel de juego para jugar contra la máquina.

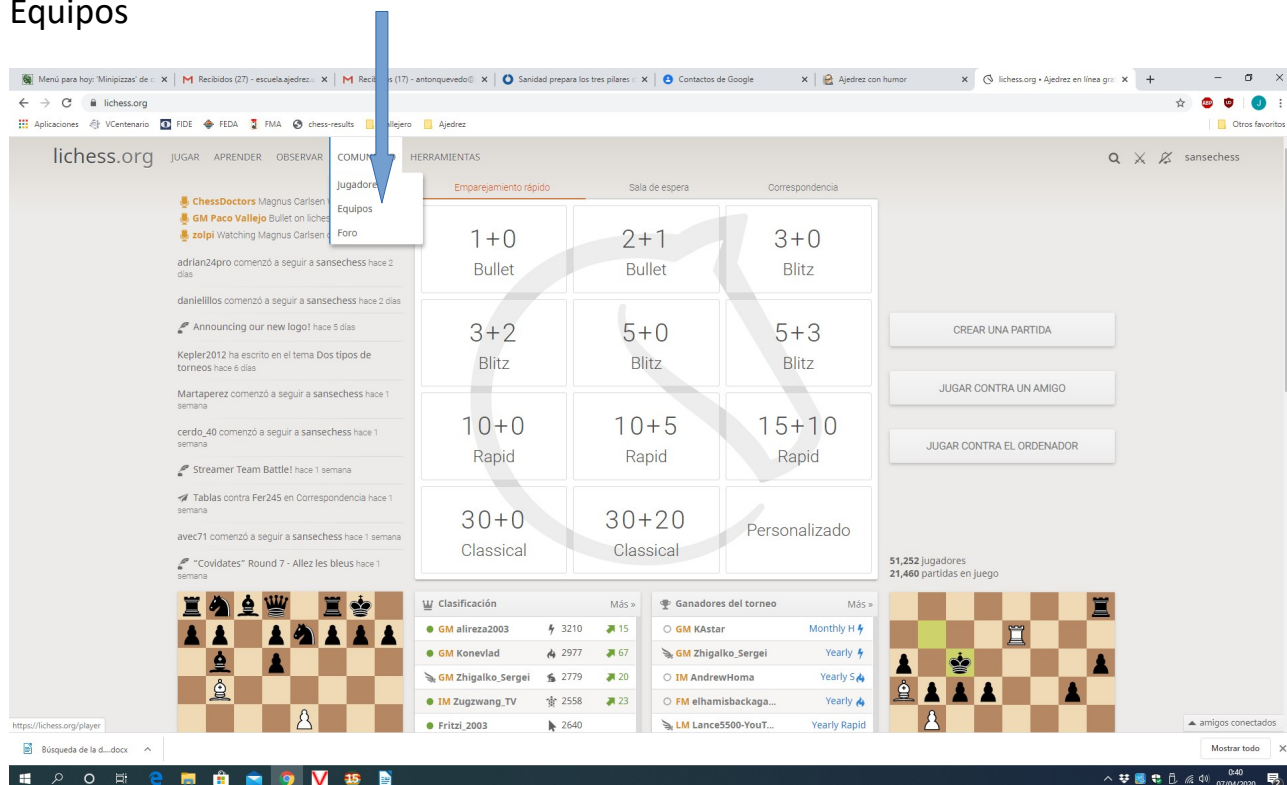
También podemos aprender otras cosas o practicar movimientos en la pestaña “APRENDER”, arriba a la izquierda. Y después, dentro de ella hay varios: FUNDAMENTOS DEL AJEDREZ , desde el movimiento de las piezas hasta algunas cosas un poco más complicadas, todo en modo juego, con estrellas, perfecto para los más pequeños; también muy interesante PRACTICAR, en el que al comienzo están los jaques mates básicos que hemos visto en clase, luego sigue con patrones de mate, y más cosas interesantes.

Ahora tenemos que apuntarnos al equipo o equipos que queramos

Para ello vamos a Comunidad



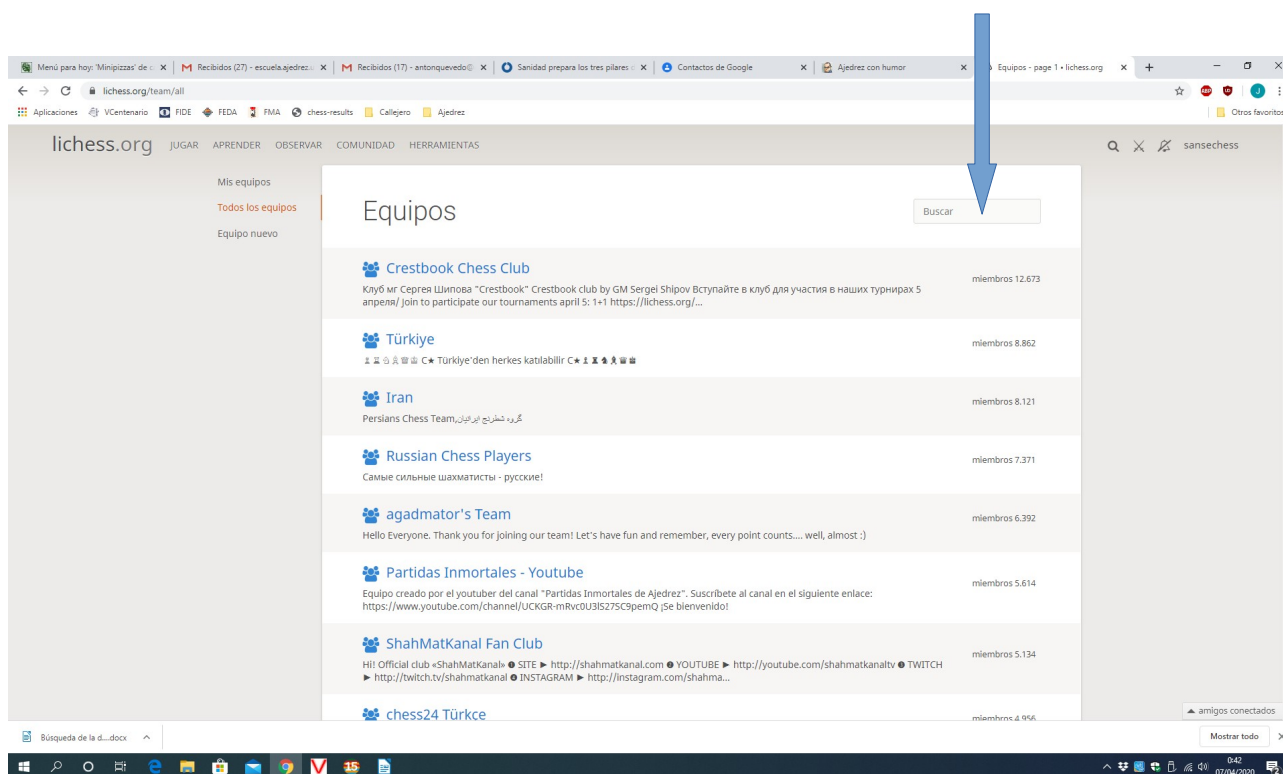
Equipos



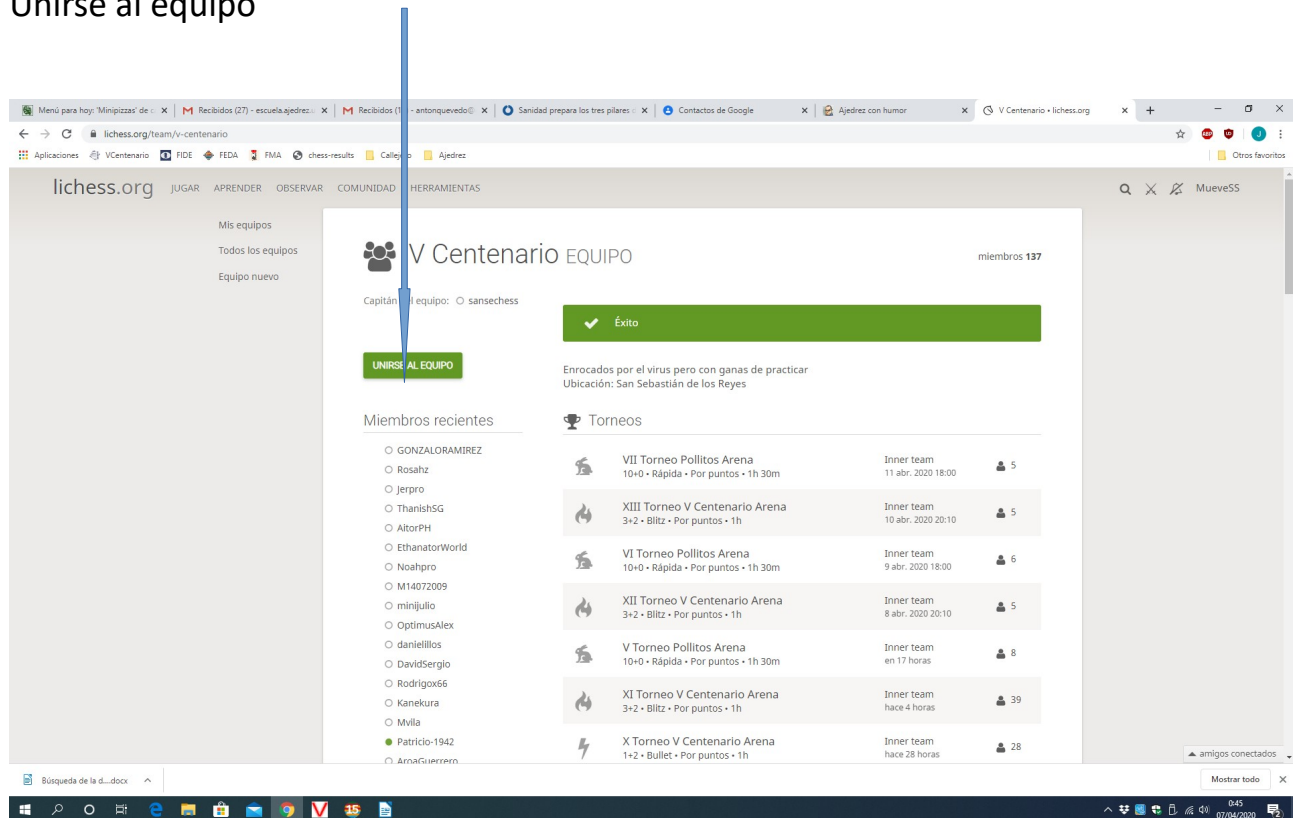
Todos los equipos

Y en el buscador ponemos el nombre del equipo que nos interesa.

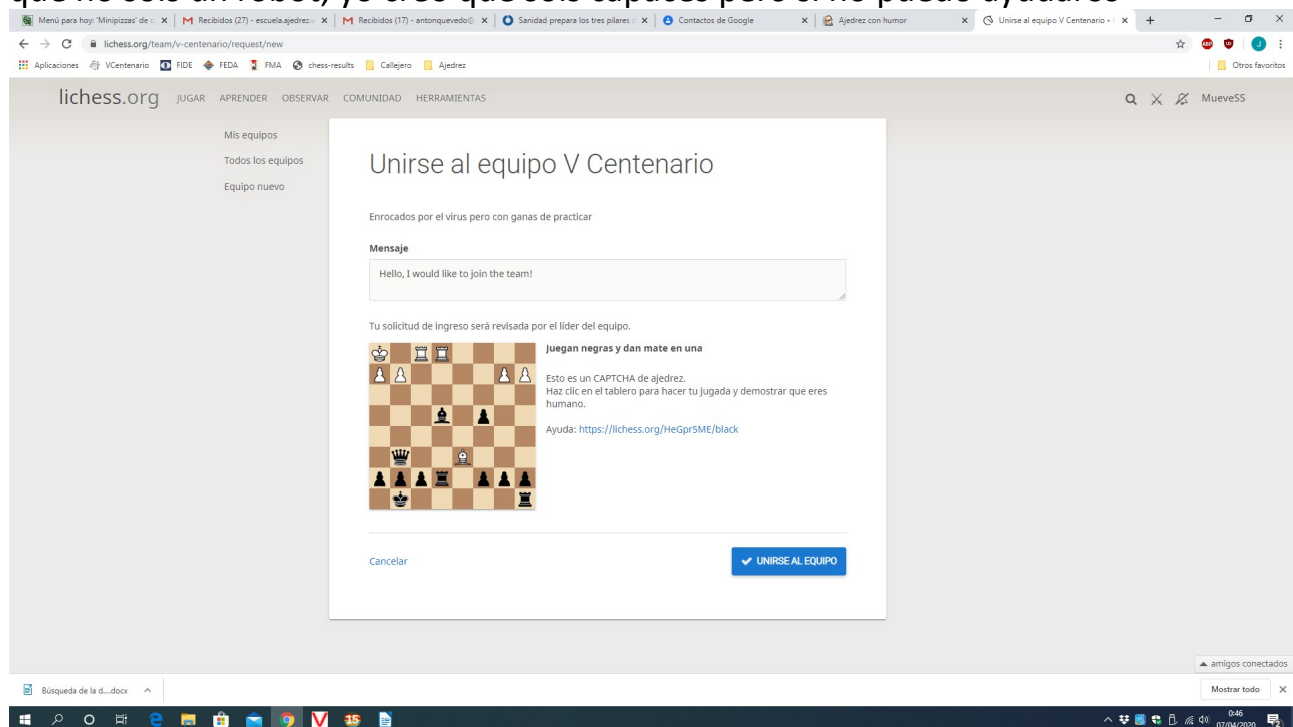
En nuestro caso buscamos el equipo del Club/ Escuela de San Sebastián de los Reyes, “V Centenario”.



Unirse al equipo



Tendremos que resolver un problema de jaque mate como este, fácil, para confirmar que no sois un robot, yo creo que sois capaces pero si no puedo ayudaros



Unirse al equipo

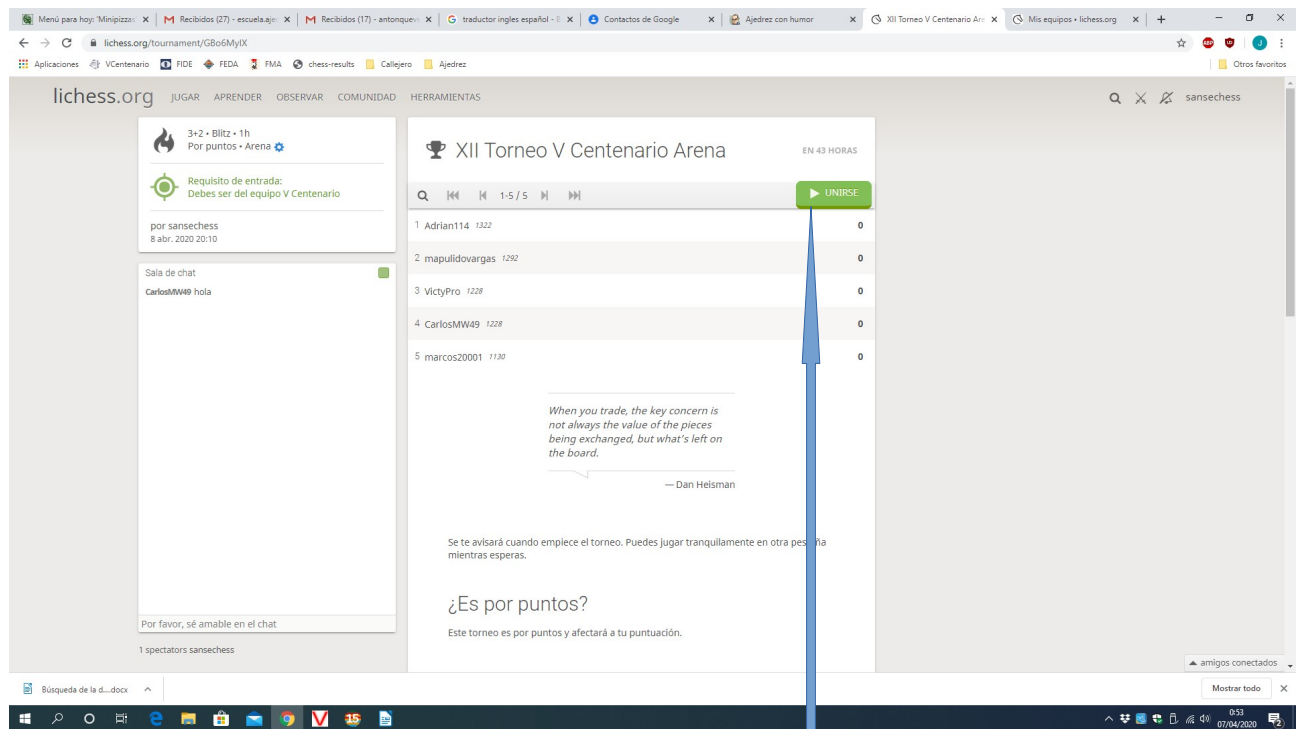
En este momento yo tendré que aceptarlos, no suelo tardar mucho, una vez hecho esto y para jugar algún torneo de nuestros equipos.

Comunidad, Equipos, V Centenario y me sale algo parecido a lo siguiente

The screenshot shows the Lichess V Centenario team page. The page has a sidebar on the left with links like 'Todos los equipos' and 'Equipo nuevo'. The main content area displays team information, including the captain 'sansechess' and the location 'San Sebastián de los Reyes'. Below this, there are sections for 'PREFERENCIAS', 'BATALLA POR EQUIPOS', 'TEAM TOURNAMENT', and 'MESSAGE ALL MEMBERS'. A list of recent members is shown on the left, and a list of tournaments is on the right. A blue arrow points to the 'XII Torneo V Centenario Arena' entry in the tournaments list.

Torneo	Formato	Equipo	Fecha	Participantes
VII Torneo Pollitos Arena	10+0 • Rápida • Por puntos • 1h 30m	Inner team	11 abr. 2020 18:00	5
XIII Torneo V Centenario Arena	3+2 • Blitz • Por puntos • 1h	Inner team	10 abr. 2020 20:10	5
VI Torneo Pollitos Arena	10+0 • Rápida • Por puntos • 1h 30m	Inner team	9 abr. 2020 18:00	6
XII Torneo V Centenario Arena	3+2 • Blitz • Por puntos • 1h	Inner team	8 abr. 2020 20:10	5
V Torneo Pollitos Arena		Inner team		6

Pinchamos en el torneo que queremos jugar



Nos unimos

Y ya solo queda esperar a la hora en que empiece el torneo.

Al acabar una partida, nos une a otra y así hasta que se acabe el tiempo que dura el torneo.